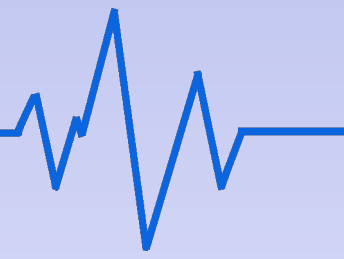


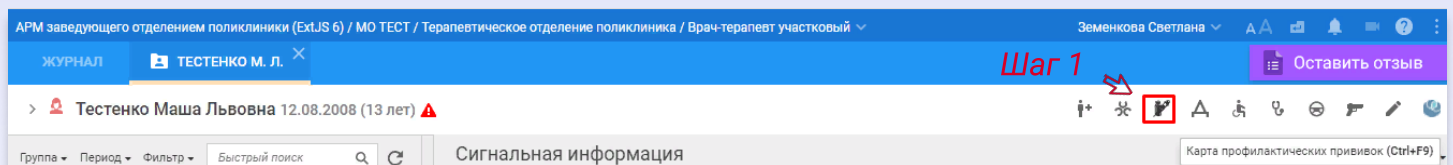
Иммунопрофилактика



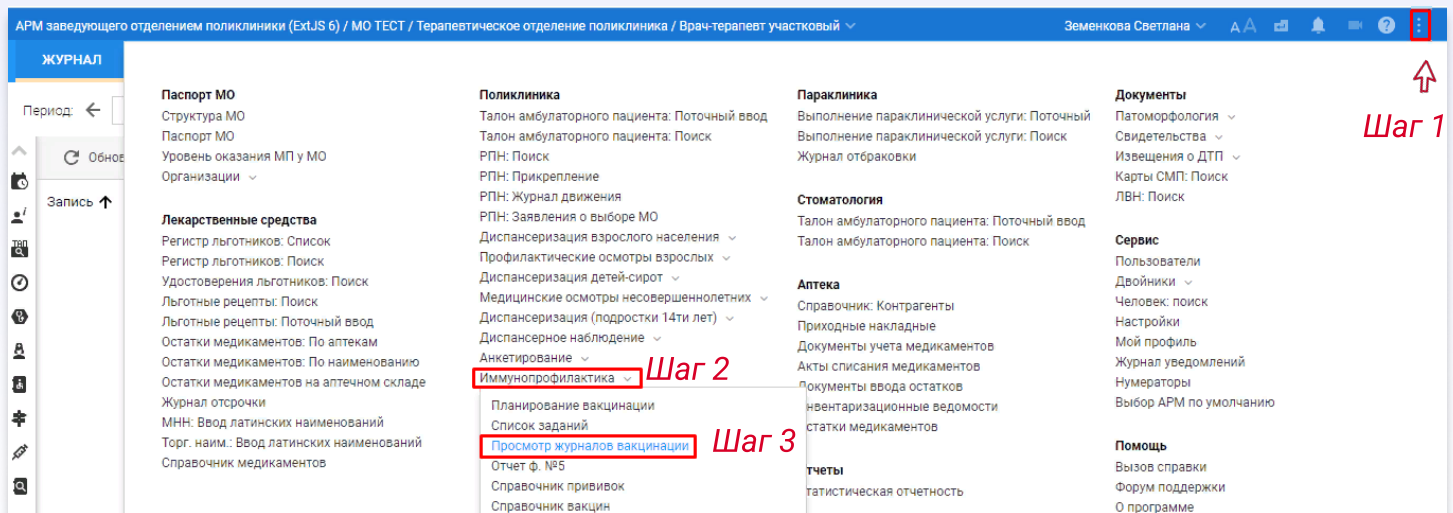
АРМ врача поликлиники

1. Внести информацию по иммунопрофилактике и перейти в карту профилактических прививок пациента можно двумя способами:

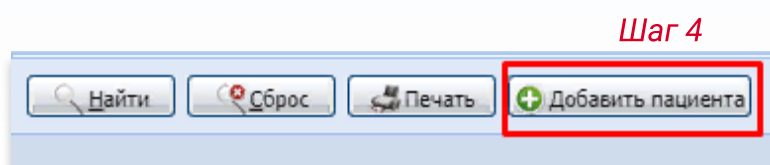
- из АРМ врача поликлиники перейти в ЭМК пациента и нажать на кнопку «Карта профилактических прививок».



- из журнала пациентов в АРМ врача поликлиники нажать на кнопку «Меню», выбрать раздел «Иммунопрофилактика» и нажать на «Просмотр журналов вакцинации».



Нажать на кнопку «Добавить пациента» и с помощью полей фильтра найти и выбрать нужного пациента.



Иммунопрофилактика

Шаг 5

Шаг 6 →

Шаг 7

Шаг 8

2. В открывшейся карте профилактических прививок есть возможность сформировать план прививок, для этого необходимо нажать на кнопку «Сформировать план».

Шаг 9

Указать период планирования и нажать «Сформировать план».

Шаг 10

Шаг 11



3. Вкладка «Манту/Диаскинтест». Для заполнения данных о манту или диаскинтесте необходимо перейти в одноименную вкладку и выбрать необходимую строку, нажать «Изменить».

Статус	Дата плани...	Дата назна...	Дата вакци...	Метод диагностики	Серия вакци
Запланировано	27.03.2022				
Запланировано	27.09.2022				
Исполнено		27.09.2021		Диаскинтест	

3.1. Заполнить обязательные поля. Для ввода информации об исполнении пробы, минуя назначение, использовать кнопку «Перейти к исполнению». Или использовать кнопку «Сохранить», чтобы проба перешла в статус «Назначено».

Дата проведения: ↔ Шаг 14

МО: МО ТЕСТ

Назначил врач:

Подразделение: 1. Подразделение Астрал (НЕ УДАЛЯТЬ)

Отделение: 2. Терапевтическое отделение

Врач: Земенкова Светлана Юрьевна

Направляется:

ЛПУ: МО ТЕСТ

Подразделение: 1. Подразделение Астрал (НЕ УДАЛЯТЬ)

Служба: значение не выбрано

* поля, выделенные зеленым цветом, обязательны для заполнения..

↔ Шаг 15

Перейти к исполнению Сохранить Заккрыть

3.1.1. При нажатии кнопки «Сохранить» (п.3.1), выбранная проба поменяет статус на «Назначено».

Статус	Дата плани...	Дата назна...	Дата вакци...	Метод диагностики	Серия вакци
Назначено		03.02.2022			
Запланировано	27.09.2022				
Исполнено		27.09.2021		Диаскинтест	

Иммунопрофилактика

3.1.2. При нажатии кнопки «Перейти к исполнению» (п. 3.1), необходимо заполнить обязательные поля, нажать «Сохранить».

Исполнение Манту

Тестенко МАША ЛЬВОВНА, 12.08.2008 (Возраст: 13 лет)

Дата исполнения: 03.02.2022

Метод диагностики: значение не выбрано

Препарат: значение не выбрано

Дата проверки: 03

Доза введения: значение не выбрано

Ед. измерения: значение не выбрано

Серия и срок годности:

Изготовитель:

Способ и место введения: значение не выбрано

Тип реакции:

Степень выраженности:

Описание реакции:

МО: МО ТЕСТ

Назначил врач:

Подразделение: 1. Подразделение Астрал (НЕ УДАЛЯТЬ)

Отделение: 2. Терапевтическое отделение

Врач: Земенкова Светлана Юрьевна

Реакция на прививку (ч/з 30 мин)

Сохранить Шаг 17

Помощь Закрыть

4. Вкладка «Запланировано». Отображаются запланированные прививки, которые можно назначить на определенную дату или исполнить.

Карта профилактических прививок

Тестенко МАША ЛЬВОВНА, 12.08.2008 (Возраст: 13 лет)

1. Карта 063 2. Манту/Диаскинтест 3. Запланировано 4. Назначено 5. Исполнено

Назначить/Исполнить Обновить Печать

Дата планир...	Возраст	Вид иммунизации	Назначение
03.02.2022	13 лет	V	против вирусного гепатита В
03.02.2022	13 лет	R	против вирусного гепатита В
03.02.2022	13 лет	R	против полиомиелита

4.1. Заполнить обязательные поля. В разделе «Прививки» выбрать необходимую значением «да». После нажать «Перейти к исполнению» или «Назначить прививку».

* При нажатии на «да», значение меняется на «нет», и наоборот.

Назначение профилактических прививок

Тестенко МАША ЛЬВОВНА, 12.08.2008 (Возраст: 13 лет)

Тип прививки: против вирусного гепатита В

Дата назначения прививки: 03.02.2022

Вакцина: значение не выбрано

Серия и срок годности:

Способ и место введения: граница верхняя / средней трети наружн

Доза введения: значение не выбрано

Назначил врач:

Подразделение: 1. Подразделение Астрал (НЕ УДАЛЯТЬ)

Отделение: 2. Терапевтическое отделение

Врач: Земенкова Светлана Юрьевна

Направляется:

ЛПУ: МО ТЕСТ

Подразделение: 1. Подразделение Астрал (НЕ УДАЛЯТЬ)

Служба: значение не выбрано

Прививки:

Выбор	Планируемая ...	Назначение	Вид иммуниза...
Да	03.02.2022	против вирусного гепатита В	R1
Нет	03.02.2022	против вирусного гепатита В	V

Шаг 19

Шаг 20

Шаг 21

Перейти к исполнению Назначить прививку

Помощь Закрыть



4.1.1. При нажатии кнопки «Перейти к исполнению» (п.4.1), необходимо заполнить поля и нажать на кнопку «Сохранить». После чего данная прививка перейдет во вкладку «Исполнено».

4.1.2. При нажатии кнопки «Назначить прививку» (п.4.1), данная прививка перейдет во вкладку «Назначено».

5. Вкладка «Назначено». Здесь отображаются все назначенные прививки. Для исполнения прививки, выбрать из списка необходимую и нажать на кнопку «Исполнить».

Иммунопрофилактика



5.1. Заполнить необходимые данные, нажать «Исполнить прививку», после прививка перейдет во вкладку «Исполнено».

Прививка : Исполнение

Тестенко МАША ЛЬВОВНА, 12.08.2008 (Возраст: 13 лет)

Тип прививки: против вирусного гепатита В (R1), против вирусного гепатита В (V)

Вакцина: ЭБЕРБИОВАК НВ

Доза: 0.5 мл

Серия и срок годности:

Способ и место введения: значение не выбрано

Врач (назначил): Земенкова Светлана Юрьевна

Исполнение прививки

Дата исполнения: 03.02.2022

МО: МО ТЕСТ

Подразделение: 1. Подразделение Астрал (НЕ УДАЛЯТЬ)

Служба: вакцины пми

Врач (исполнил): Земенкова Светлана Юрьевна

Реакция на прививку

Местная реакция:

Общая реакция:

Шаг 27

Шаг 28

*Кнопку "Изменить вакцину" использовать по необходимости перед исполнением прививки

Исполнить прививку Изменить вакцину Помощь Закрыть

6. Вкладка «Исполнено». На данной вкладке отображаются все исполненные прививки. Есть возможность редактировать или удалять выполненные прививки с помощью одноименных кнопок.

Карта профилактических прививок

Тестенко МАША ЛЬВОВНА, 12.08.2008 (Возраст: 13 лет)

1. Карта 063 2. Манту/Диаскинтест 3. Запланировано 4. Назначено 5. Исполнено 6. Отказы, отводы, согласия

Редактировать Удалить Обновить Печать

Дата вак...	Возр...	Наименование вакцины	Назначение
03.02.2022	13 лет	ЭБЕРБИОВАК НВ	против вирусного гепатита В (R1), против вирусного гепатита В (V)
03.02.2022	13 лет	ЭБЕРБИОВАК НВ	против вирусного гепатита В (R)

7. Вкладка «Отказы, отводы, согласия». С помощью кнопки «Добавить» можно внести информацию об отказах, отводах и согласиях.

Карта профилактических прививок

Тестенко МАША ЛЬВОВНА, 12.08.2008 (Возраст: 13 лет)

1. Карта 063 2. Манту/Диаскинтест 3. Запланировано 4. Назначено 5. Исполнено 6. Отказы, отводы, согласия

Добавить Редактировать Удалить Обновить Печать

Начало пери...	Окончание п...	Назначение	Причина отвода/отказа
----------------	----------------	------------	-----------------------

Шаг 29



7.1. Необходимо заполнить все обязательные поля, затем нажать на кнопку «Сохранить».

Медицинские отводы, согласия и отказы : Добавление

Тестенко МАША ЛЬВОВНА, 12.08.2008 (Возраст: 13 лет)

Решение о методе/отказе/согласии

Дата: 07.02.2022

Подразделение:

Отделение:

Врач: значение не выбрано

Случай: Талон № 100000001943. Посещение 25.01.20

Метод/отказ/согласие

Решение: значение не выбрано

Иммунизация: значение не выбрано

Период:

Причина:

Сохранить

8. Вкладка «Группы риска». Если пациент находится в какой-либо группе риска, необходимо поставить галочку напротив нужного значения и нажать «Сохранить».

Карта профилактических прививок

Тестенко МАША ЛЬВОВНА, 12.08.2008 (Возраст: 13 лет)

1. Карта 063 2. Манту/Диаскинтест 3. Запланировано 4. Назначено 5. Исполнено 6. Отказы, отводы, согласия 7. Группы риска

Имеющиеся группы риска

☒ Риск по Гепатиту

☐ Риск по Туберкулезу

☐ Риск по Гемофилии

Сохранить

9. Вкладка «Прочие прививки». По кнопке «Добавить» можно добавить иную прививку пациенту, которая отсутствует в его плане или календаре прививок.

Карта профилактических прививок

Тестенко МАША ЛЬВОВНА, 12.08.2008 (Возраст: 13 лет)

1. Карта 063 2. Манту/Диаскинтест 3. Запланировано 4. Назначено 5. Исполнено 6. Отказы, отводы, согласия 7. Группы риска 8. Прочие прививки

Добавить Редактировать Удалить Обновить Печать

Статус	Назначение	Вид имм...	Дата	Возраст	Вид имм...	Наименование вакцины	Серия
--------	------------	------------	------	---------	------------	----------------------	-------

Иммунопрофилактика



9.1. Заполнить обязательные поля и нажать или кнопку «Назначить прививку» или «Сохранить как исполненная».

Исполнение прививки

Тестенко МАША ЛЬВОВНА, 12.08.2008 (Возраст: 13 лет)

Прививка: значение не выбрано

Вакцина: значение не выбрано

Серия и срок годности:

Способ и место введения: значение не выбрано

Доза введения: значение не выбрано

Назначил врач:

Подразделение: 1. Подразделение Астрал (НЕ УДАЛЯТЬ)

Отделение: 1. Терапевтическое отделение поликлиники

Врач: Земенкова Светлана Юрьевна

Случай: Талон № 100000001943. Посещение 25.01.20

Исполнение прививки

Дата исполнения: 03.02.2022

МО: МО ТЕСТ

Подразделение: значение не выбрано

Служба: значение не выбрано

Врач (исполнил): значение не выбрано

Прививки:

Выбор Планируемая ... Назначение Вид иммуниза...

Назначить прививку Сохранить как исполненная

Шаг 35

Шаг 36

При нажатии на «Назначить прививку» прививка отобразится со статусом «Назначено». При нажатии на «Сохранить как исполненная» прививке присвоится статус «Исполнено».

Карта профилактических прививок

Тестенко МАША ЛЬВОВНА, 12.08.2008 (Возраст: 13 лет)

1. Карта 063 2. Манту/Диаскинтест 3. Запланировано 4. Назначено 5. Исполнено 6. Отказы, отводы, согласия 7. Группы риска 8. Прочие прививки

+ Добавить ✎ Редактировать ✖ Удалить + Обновить 🖨 Печать

Статус	Назначение	Вид имм...	Дата	Возраст	Вид имм...	Наименование вакцины	Серия	Доза
☷ против COVID-19 (первично) (1 запись)								
Назначено	↩ против COVID-19 (первично)	V	03.02.2022	13 лет	V	Гам-КОВИД-Вак-М Комбинир вектор вакцин...	6666	0.5 мл
☷ против бешенства (1 запись)								
Исполнено	↩ против бешенства	V	03.02.2022	13 лет	V	Вакцина антирабическая культ. конц. очищ...		1 мл

10. В нижней части экрана находятся кнопки, позволяющие распечатать необходимые документы по иммунопрофилактике.

Помощь Печать карты 063 Сертификат о профилактических прививках Печать плана прививок

Иммунопрофилактика



АРМ медсестры кабинета вакцинации

11. На рабочем месте указать необходимый период, для поиска пациента воспользоваться фильтрами. Выбрать пациента и назначение, нажать кнопку «Исполнить».

АРМ медсестры кабинета вакцинации / МО ТЕСТ / вакцины пми / Врач-терапевт участковый (Земенкова Светлана Юрьевна)

Предыдущий 03.02.2022 - 03.02.2022 Следующий **Шаг 37**

Фильтры: Фамилия: ТЕСТЕНКО Имя: Отчество: ДР: **Шаг 38** Найти Сброс

Шаг 40 Исполнить Обновить Печать

Дата наз...	Дата вакцинации	Фамилия	Имя	Отчество	Дата рождения	Возр...	МО вакцинац...	МО прикрепле...	Участок	Назначение	Наименование вакцины
03.02.2022	03.02.2022	ТЕСТЕНКО	МАТВЕЙ	ЛЬВОВИЧ	25.03.2021	315 д...	МО ТЕСТ	ГБУЗ КО "Горо...	Терап...	против вирусного гепатита А (V)	Вакцина гепатита А Хаврикс суш...
03.02.2022	03.02.2022	Тестенко	МАША	ЛЬВОВНА	12.08.2008	13 лет	МО ТЕСТ			против вирусного гепатита В (...)	ЗЕБЕРБИОВАК НВ
03.02.2022	03.02.2022	Тестенко	МАША	ЛЬВОВНА	12.08.2008	13 лет	МО ТЕСТ			против COVID-19 (первично...	Гам-КОВИД-Вак-М Комбинир в
03.02.2022		Тестенко	МАША	ЛЬВОВНА	12.08.2008	13 лет	МО ТЕСТ			Манту	Туберкулин
03.02.2022		Тестенко	МАША	ЛЬВОВНА	12.08.2008	13 лет	МО ТЕСТ			против вирусного гепатита В (R)	ЗЕБЕРБИОВАК НВ
03.02.2022		Тестенко	МАША	ЛЬВОВНА	12.08.2008	13 лет	МО ТЕСТ			против бешенства (V)	Вакцина антирабическая кулэт...

Шаг 39

12. Заполнить необходимую информацию и нажать кнопку «Исполнить прививку».

Прививка : Исполнение

Тестенко МАША ЛЬВОВНА, 12.08.2008 (Возраст: 13 лет)

Тип прививки: против COVID-19 (первично) (V)

Вакцина: Гам-КОВИД-Вак-М Комбинир вектор вакцина

Доза: 0.5 мл

Серия и срок годности: 6666 - 06.02.2022

Способ и место введения: левое плечо (на границе нижней и средн

Врач (назначил): Земенкова Светлана Юрьевна

Исполнение прививки

Дата исполнения: 03.02.2022

МО: МО ТЕСТ

Подразделение: 1. Подразделение Астрал (НЕ УДАЛЯТЬ)

Служба: вакцины пми

Врач (исполнил): Земенкова Светлана Юрьевна

Реакция на прививку

Местная реакция:

Общая реакция:

Шаг 41

Шаг 42 Исполнить прививку

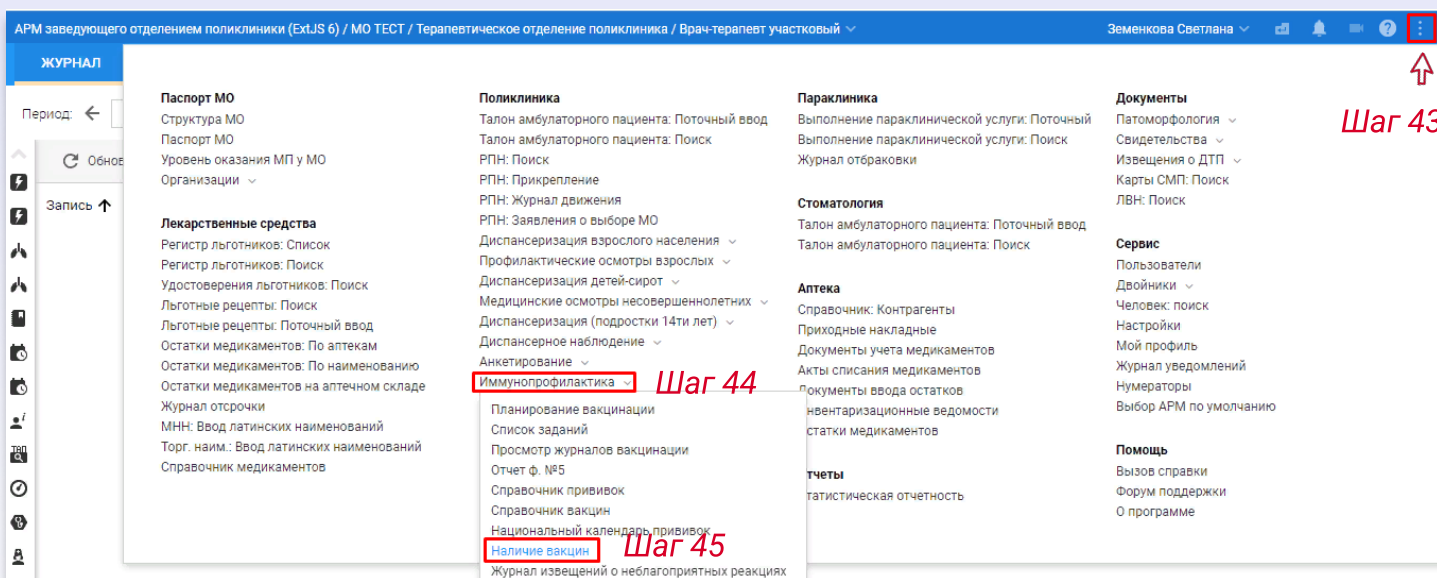
Помощь Закрывать



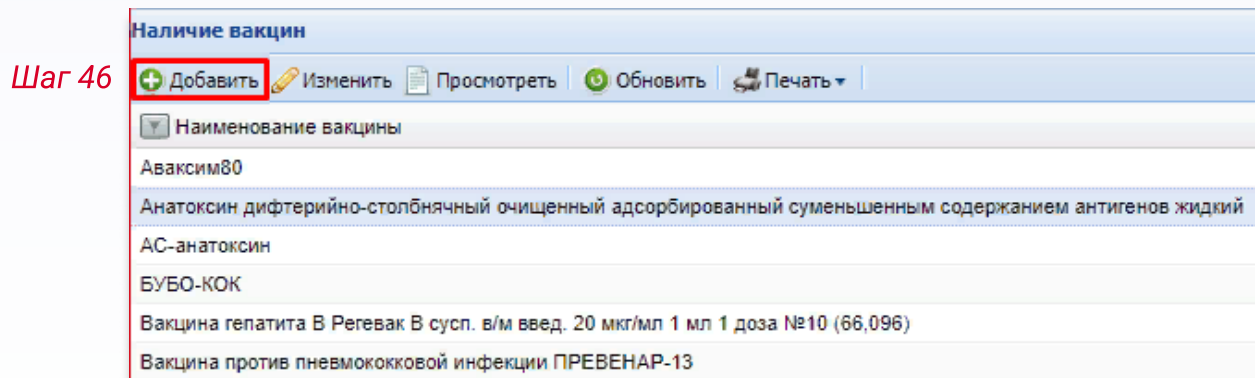
Наличие вакцин

13. Внести информацию о наличии вакцин можно несколькими способами:

14. Из АРМ врача поликлиники. Нажать на кнопку «Меню», выбрать раздел «Иммунопрофилактика» и нажать на «Наличие вакцин».



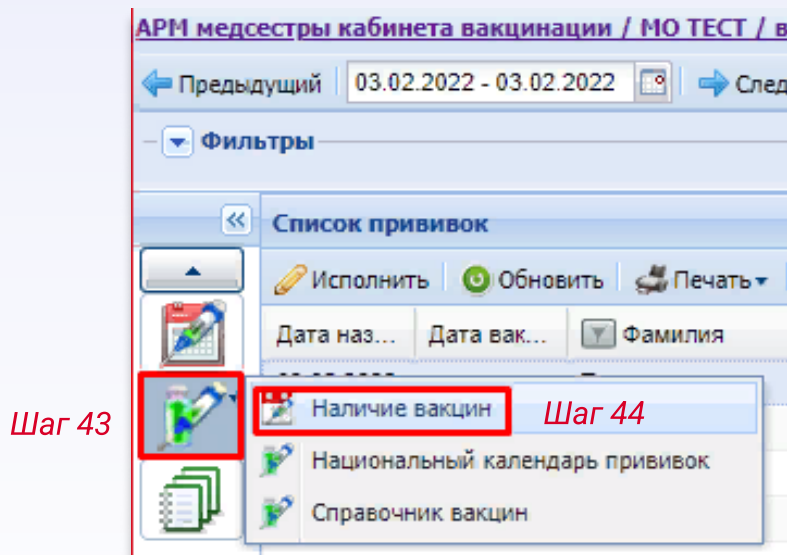
14.1. Для добавления информации о наличии вакцины необходимо нажать на кнопку «Добавить».





14.2. Заполнить все обязательные поля и нажать на кнопку «Сохранить».

15. Из АРМ медсестры кабинета вакцинации. В боковом меню нажать на кнопку «Иммунопрофилактика» и выбрать значение «Наличие вакцин».



Добавление информации о наличии вакцины описано в пунктах 14.1-14.2.